

ギガファイル便の使い方

「企画書」の提出時に、容量の関係で Excel ファイルをメールで送信することができない場合にギガファイル便を使用してください。

提出方法

①インターネットでギガファイル便のホームページ(<https://gigafile.nu/>)にアクセスしてください。

②アップロードする「企画書」のファイル名を「団体名 企画分類 企画書」に設定してください。

③ホームページにてドラッグ&ドロップもしくは【ファイル選択】から「企画書」をアップロードしてください。また、送信するファイルが複数ある場合は送信するファイルすべてのアップロードが完了した後、【まとめる】をクリックして、1つの zip ファイルにまとめてアップロードしてください。

④ファイルの保持期限を7日から60日に変更してください。

⑤ダウンロードパスワードを半角小文字で「a」に設定し、設定ボタンをクリックしてください。

詳しくは図1を参照してください。

アップロード完了後、図2に示すメールの送信設定に移ります。

⑥【両方の規約に同意し、自分のメールアドレスを入力する】に同意してください。

⑦団体名、企画名をメモ欄に記載してください。

⑧【自分のメールアドレスを入力する】の欄に団体の責任者のメールアドレスを入力してください。

⑨【受け取り確認(ダウンロード通知)を行う】を ON にしてください。これは当委員会が団体のファイルをダウンロードした際に通知するためのものです。

⑩アップロード情報を送信し、責任者のメールアドレスにアップロードしたファイルの URL 等が添付されたメールが届いてることを確認してください。




※ファイルをダウンロードしないでください。当委員会がファイルをダウンロードした際に団体の責任者のメールにダウンロード完了の通知が届かない可能性があります。

⑪届いたメールを当委員会のメールアドレス(tamauketsukehakumon57@gmail.com)に転送してください。

⑫当委員会が各団体の動画をダウンロードすると同時に団体の責任者宛てにメールで通知されます。送信から数日が経過してもダウンロード通知メールが届かない場合、白門祭実行委員会多摩事務局 LINE 公式アカウント(<https://lin.ee/68Ef4C3>)まで連絡してください。




図 1




新着情報： _[6/8] ファイルのデフォルト保持期限変更のお知らせ

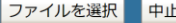

アップロード   使い方 

保持期限変更 3日 5日 7日 14日 30日 60日 100日

ここにファイルをドラッグ&ドロップしてください。
お使いのブラウザが対応していれば
フォルダごとドラッグすることが可能です。
1ファイル300Gまで、個数無制限

企画書ファイル1.docx  完了！
https://76.gigafle.nu/0523fc84d57c1295259d 削除キー：6acf
ダウンロードパスワード：a 
ダウンロード期限：2023年5月23日(火)
[このダウンロードURLを短くする](#) 




ファイル名： 例) 白門祭実行委員会多摩事務局 室内企画 企画書 .zip
ダウンロード   まとめる
 「まとめる」ボタンを押してください。



※ファイル選択後アップロードは即実施されます。

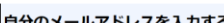
図 2

新着情報： _[6/8] ファイルのデフォルト保持期限変更のお知らせ

アップロード   使い方 

メールアドレスの入力前に必ず以下をご確認ください。
各種メール通知機能は、利用規約・プライバシーポリシーに同意し、ご自身が
所有されるアドレスにてご利用して頂くことになりました。

ギガファイル便と  シー
利用規約・プライバシー  シー
【マニュアル】アップロード情報を第三者に送信する

☒ 両方の規約に 

メモ(メールに転記されます)
例) はくもんクラブ 白門祭資料館

自分のメールアドレスを入力する
hakumonclub@gmail.com

アップロード情報を送信する (ファイル名,URL,削除KEY,メモ)

受け取り確認(ダウンロード通知)を行う ☐

ファイルをアップロードする際、通知用メールアドレスを設定しておくことで、お客様の
ファイルのダウンロードが完了したタイミングで、指定のメールアドレスに通知いたしま
す。
※メールの通知タイミングは、あくまでダウンロードが完了した時となっております。ダ
ウンロードURLにアクセスしたタイミングではありませんのでお気をつけください。

その他

- ・ Gmail の最大容量は 25MB です。
 - ・ 提出時は、原則として PC を利用してください。スマートフォンからの提出は推奨しません。
 - ・ ギガファイル便の推奨ブラウザは Google Chrome または Fire Fox の最新版となっているものです。
- その他不明な点がありましたら白門祭実行委員会多摩事務局 LINE 公式アカウント (<https://lin.ee/68Ef4C3>)まで連絡してください。